

Experience For 2019 JSRAE Annual Conference

Wei-Liang CHEN

National Central University, Taiwan

Department of Mechanical Engineering



Conference Venue & Time





9/9	9/10	9/11	9/12		
To Tokyo Check in	補眠~~~~ 東京車站、銀座 Tokyo Station, Ginza	1 st day of Conference	2 nd day of Conference		
9/13	9/14	9/15	9/16		
上野、淺草、晴空 塔 Ueno, Asakusa, Tokyo Skytree	目黑、原宿(明治神宮)、新宿 Meguro, Harajuku, Shinjuku	六本木、乃木坂、 東京巨蛋城 Roppongi, Tokyo Domo City	Back to Taoyuan		



Google

420

目黒区

使用條款

地圖資料 ©2019

台灣







Typhoon Faxai

日最大瞬間風速	~						esto	n公用左	
都道府県	市町村	地点	今日の最大値		値	備考	6時00分現在 昨日までの 観測史上1位の値		
			(m/s)	風向	時分		(m/s)	風向	年月日
千葉県	我孫子市	我孫子(アピコ)	29.2]	東]	04:33]	9月の観測史上最大	31.1	南	2018/10/01
千葉県	香取市	香取(カトリ)	36.7]	南南東]	05:34]	観測史上最大	32.4	南南東	2016/08/22
千葉県	船橋市	船橋(フナバシ)	22.9]	東北東]	04:30]		26.5	南	2018/10/01
千葉県	佐倉市	佐倉(サクラ)	33.9]	東南東]	05:01]	観測史上最大	32.6	南南西	2016/08/22
千葉県	成田市	成田(ナリタ)	45.8]	南南東]	05:36]	観測史上最大	36.0	南東	2016/08/22
千葉県	銚子市	銚子(チョウシ)*	37.7]	南南東]	05:35]		52.2	南	2002/10/01
千葉県	山武郡横芝光町	横芝光(ヨコシバヒカリ)	37.5]	南]	05:23]	観測史上最大	31.5	南東	2016/08/22
千葉県	千葉市中央区	千葉(チバ)*	57.5]	南東]	04:28]	観測史上最大	48.6	南	1985/07/01
千葉県	茂原市	茂原(モバラ)	34.3]	南]	04:43]	観測史上最大	31.9	南西	2014/10/06
千葉県	木更津市	木更津(キサラヅ)	49.0]	東南東]	02:48]	観測史上最大	36.3	北北西	2013/10/16
千葉県	市原市	牛久(ウシク)	33.9]	南南西]	04:23]	観測史上最大	29.4	北北西	2013/10/16
千葉県	君津市	坂畑(サカハタ)	33.6]	南〕	03:17]	観測史上最大	31.6	西南西	2018/10/01
千葉県	鴨川市	鴨川(カモガワ)	35.6]	南南西]	03:32]	観測史上最大	32.5	南西	2014/10/06



9/9-Sleep in Airport











9/10














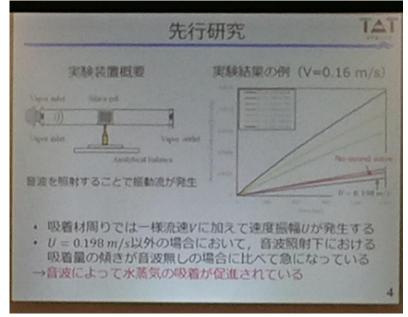




9/11



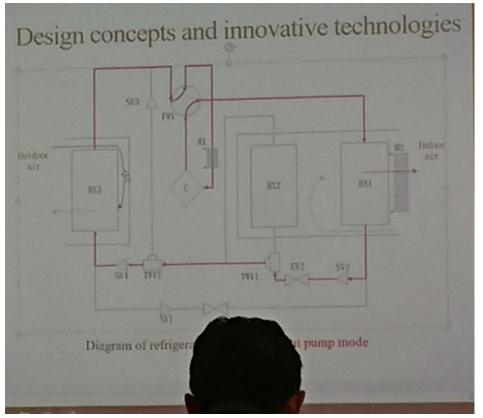


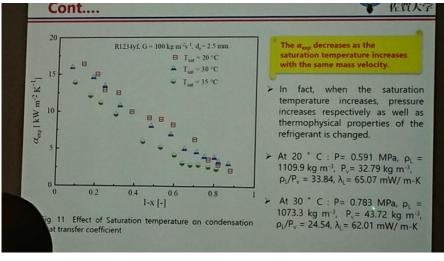






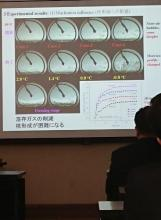
9/12













Thank You for Listening ~